

# XSLT Completo

Carga horária: 16 horas

TreinaWeb Tecnologia LTDA

CNPJ: 06.156.637/0001-58

Av. Paulista, 1765 - Conj 71 e 72

São Paulo - SP

## CONTEÚDO PROGRAMÁTICO

### 1 - Introdução

📄 XSLT

📄 O que faz a linguagem XSLT?

### 2 - Preparação do ambiente

📄 Ferramentas para trabalhar com XML

▶ Usando o Visual Studio Code

Duração: 00:06:56

### 3 - XPath

📄 Linguagem XPath

📄 Caminhos XPath

📄 Selecionando Seções

📄 Atributos em XPath

📄 Selecionando vários caminhos

📄 XPath Location Paths (Caminhos de localização XPath)

▶ Selecionando elementos com o XPath

Duração: 00:07:31

📄 Expressões no XPath

📄 Expressões do XPath 2.0 e 3.0









📄 Funções XPath









▶ Utilizando expressões e funções do XPath









Duração: 00:04:42


📦 Questionário



3 questões







4 - Elementos fundamentais do XSLT		
 Elementos fundamentais do XSLT		
 Elementos <xsl:stylesheet> e <xsl:transform>		
 Elemento <xsl:template>		
 Elemento <xsl:apply-templates>		
 Elemento <xsl:value-of>		
 Elementos <xsl:copy> e <xsl:copy-of>		
 Elemento <xsl:for-each>		
 Elemento <xsl:sort>		
 Trabalhando com os elementos do XSLT		Duração: 00:13:31
 Diferença entre <xsl:value-of>, <xsl:copy> e <xsl:copy-of>		Duração: 00:03:53
 O papel do XPath no XSLT		Duração: 00:03:30
 Questionário		3 questões

5 - Funções		
 Funções		
 Elemento <xsl:param>		
 Elemento <xsl:variable>		
 Elemento <xsl:function>		
 Definindo funções com o <xsl:template>		Duração: 00:07:23
 Definindo funções com o <xsl:function>		Duração: 00:08:45
 Função document() no XSLT		Duração: 00:13:08
 Questionário		3 questões

6 - Condicionais	
 Condicionais	
 Elemento <xsl:if>	
 Elemento <xsl:choose>	
 Elemento <xsl:where-populated>	
 Elemento <xsl:on-empty>	
 Elemento <xsl:on-non-empty>	
 Aplicando condicionais	Duração: 00:13:16
 Questionário	3 questões

7 - Laços	
 Elementos <xsl:iterate> e <xsl:next-iteration>	
 Iterando com <xsl:iterate>	Duração: 00:07:51
 Elemento <xsl:for-each-group>	
 Agrupando com o <xsl:for-each-group>	Duração: 00:07:17
 Questionário	3 questões

8 - Tratamento erros	
 Elementos <xsl:try> e <xsl:catch>	
 Tratando erros	Duração: 00:11:35
 Questionário	3 questões

9 - Lidando com vários arquivos	
 Elementos <xsl:merge>, <xsl:merge-source>, <xsl:merge-key> e <xsl:merge-action>	
 Unindo documentos com o <xsl:merge>	Duração: 00:12:22
 Elemento <xsl:include>	
 Elemento <xsl:import>	
 Importando arquivos	Duração: 00:05:33
 Questionário	3 questões

## 10 - Pacotes

 Elementos <xsl:package>

 Elementos <xsl:use-package>

▶ Trabalhando com pacotes

Duração: 00:12:33

 Questionário

2 questões

## 11 - Trabalhando com JSON

 JSON

▶ Trabalhando com JSON

Duração: 00:17:39

 Questionário

3 questões

Ficou alguma dúvida em relação ao conteúdo programático?

Envie-nos um e-mail [clikando aqui](#) .